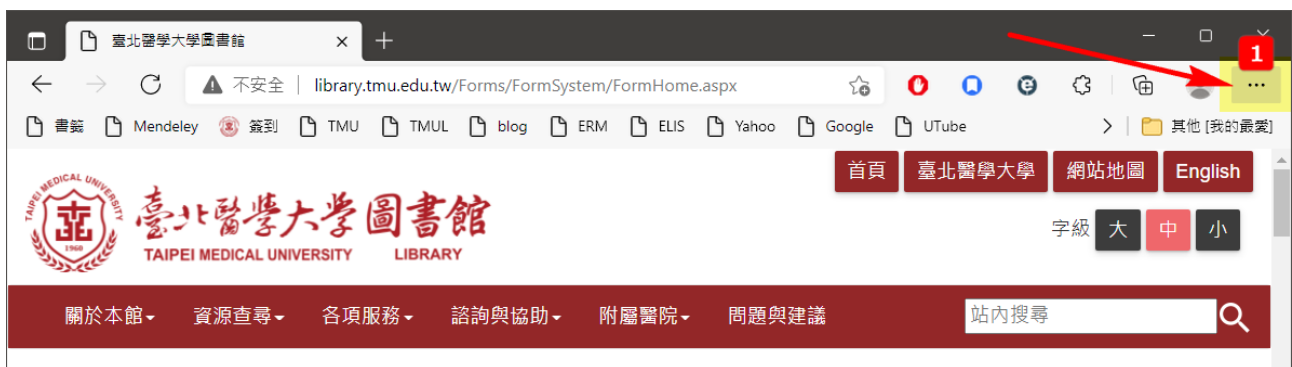


## 北醫附設醫院院外連線 Proxy 設定：Microsoft Edge 瀏覽器

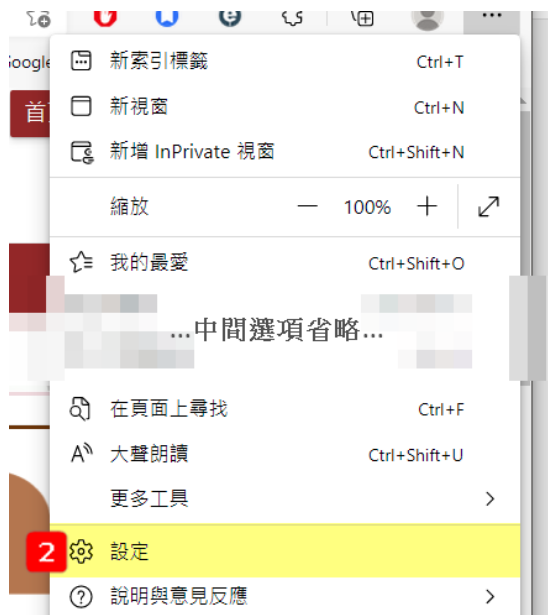
### 注意事項

1. 不使用電子期刊、資料庫時，請取消瀏覽器 Proxy 代理伺服器之設定
2. 本服務限本院資訊室核發之有效帳號可用

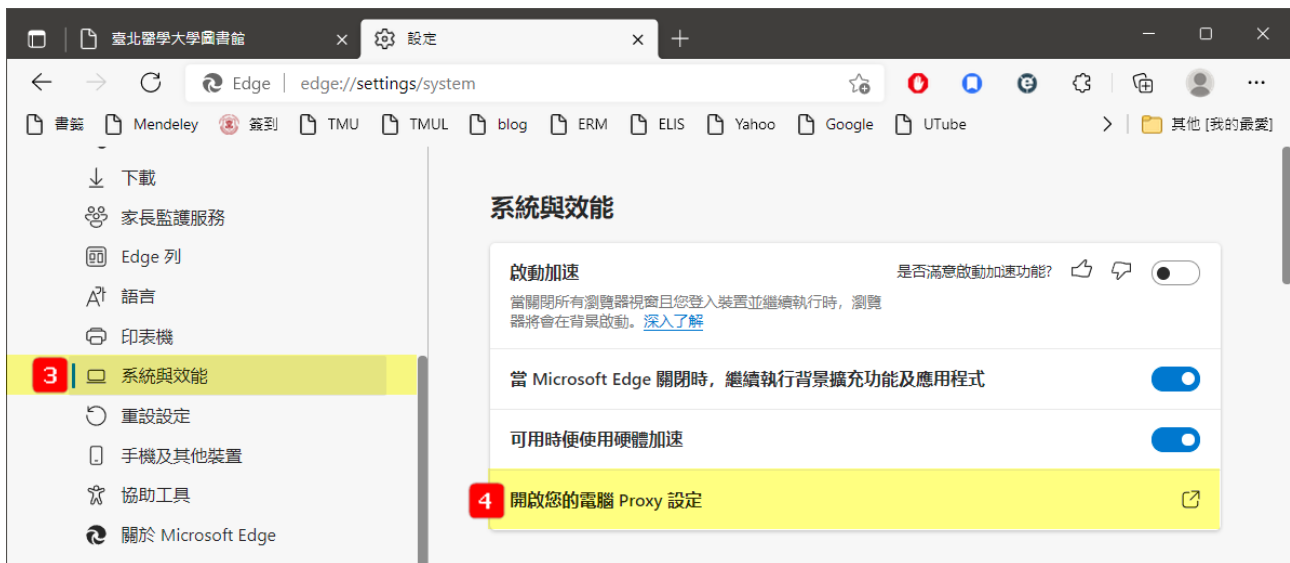
### Step 1) 開啟 Edge，點選右上角的 ... 圖示



### Step 2) 選擇並進入 ⚙ 設定



**Step 3-4) 選擇左側的「系統」或「系統與效能」，再點擊「開啟您的電腦 Proxy 設定」**

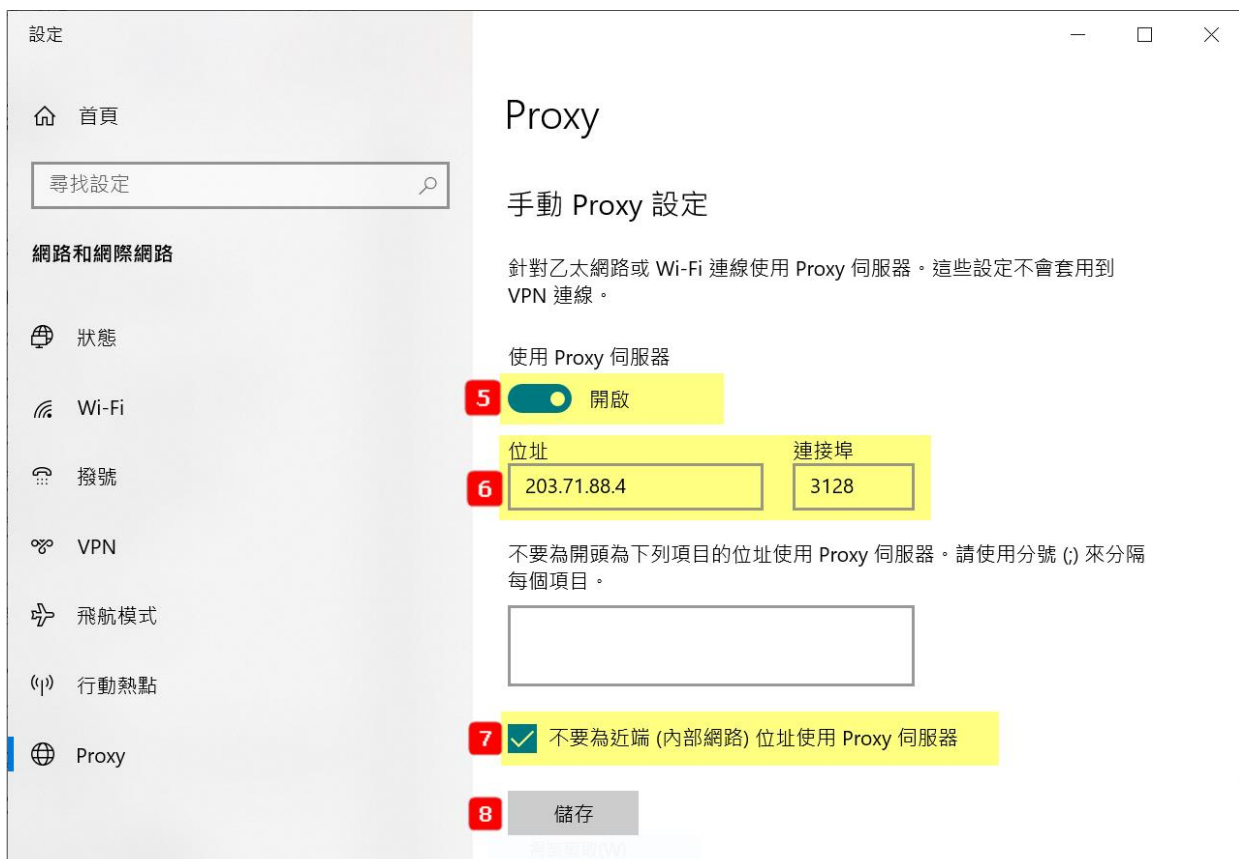


**Step 5) 在「手動 Proxy 設定」區塊，點擊  關閉 將其狀態改成  開啟**

**Step 6-8) 依下圖填入設定值**

**位址：203.71.88.4 連接埠：3128**

**勾選「近端網址不使用 Proxy」後點【儲存】即完成設定**



**Step 9) 重新啟動瀏覽器(Edge) , 在跳出的對話框中輸入帳號密碼 , 即可**

[使用者名稱]

本院資訊室核發之有效員工編號 ,

[密碼]

**民國年**之出生年月日共七碼

(例如：民國 70 年 5 月 26 日出生 , 請打 0700526) ,

再點選[登入] , 完成認證

**登錄以存取此網站**

Proxy http://203.71.88.4:3128要求輸入使用者名稱和密碼。  
此網站的連線不安全

使用者名稱

密碼

## 【使用電子資源】

進入北醫圖電子資源查詢頁面 , 三院使用者登入區 , 選擇[附醫]

[帳號]請輸入本院資訊室核發之有效**員工編號** ,

[密碼]請輸入**西元年**之出生年月日共**八碼**(例如：西元 1981 年 5 月 26 日出生 , 請打 19810526)


**臺北醫學大學圖書館**  
 TAIPEI MEDICAL UNIVERSITY LIBRARY

**電子資源系統**  
 ERESOURCES SYSTEM



**北醫教職員及學生：**  
 請使用學校電子信箱登入  
 (xxx@tmu.edu.tw)

Email Login

**三院(附醫、萬芳、雙和)**  
**使用者登入**

院區/Hospital :  

附醫/TMUH
▼

員工編號/ Employee No:

西元生日/Date of Birth:

**系統說明**

- ❶ 本校購置之電子資源僅限北醫大體系現職教職員生、醫事人員於合法範圍內使用。
- ❷ 認證方式：
  - ❶ 學校同仁  
直接點選「Email Login」登入
  - ❷ 醫院同仁  
院區：請同仁選擇所屬院區  
帳號：請輸入員工編號  
密碼：請輸入西元生日八碼(YYYYMMDD)  
非一校三院讀者可以Guest登入，使用免費資源。
- ❸ 著作權使用權限：  
『使用全文資料庫或電子期刊，請遵守智慧財產權及相關規定，限個人學術研究或教學目的使用，不得有商業行為及連續大量有系統下載或列印，違反者須自負相關法律責任。』
- ❹ 帳號申請以及密碼問題請[按此](#)。
- ❺ 訪客使用說明：  
非本校院在學在職人員(如三院實習生、校友及訪客)請親至本校院區使用，校院內登入帳密請[按此](#)