

# 將多個 PDF檔合併為單一PDF檔

Taipei Medical University Library



# 電子論文相關提醒

- 僅能上傳**一個PDF**檔至電子論文系統。
  - 若你的論文檔內文不只一個檔案，請將檔案個別轉存為PDF檔，而後再利用PDF編輯工具合併為一個PDF檔。
- 電子論文檔內所需文件包含(依序):
  1. 封面(中/英文)
  2. 考試委員審定書(中/英文)
  3. 國家圖書館學位論文延後公開申請書(立即公開者無須填寫)
  4. 學位論文文檔
- 請確認以上文件的**中、英文論文題目皆一致**
- 論文全文檔已加入浮水印與設定保全

# 下載PDF檔案處理工具 - PDFill



臺北醫學大學 資訊處

TAIPEI MEDICAL UNIVERSITY Office of Information Technology

資訊處 > 軟體下載 <https://t.ly/lfAC>

最新消息 ▾ 單位簡介 ▾ 組織架構及業務執掌 服務項目 ▾ 表單下載 相關法規 相關連結 ▾ 常見問題 ▾ 聯絡我們

🏠 首頁 / 服務項目 / 軟體下載

軟體下載

帳號服務



下拉至底部

軟體下載

[按此前往「Office365服務專區」](#)

軟體下載使用說明

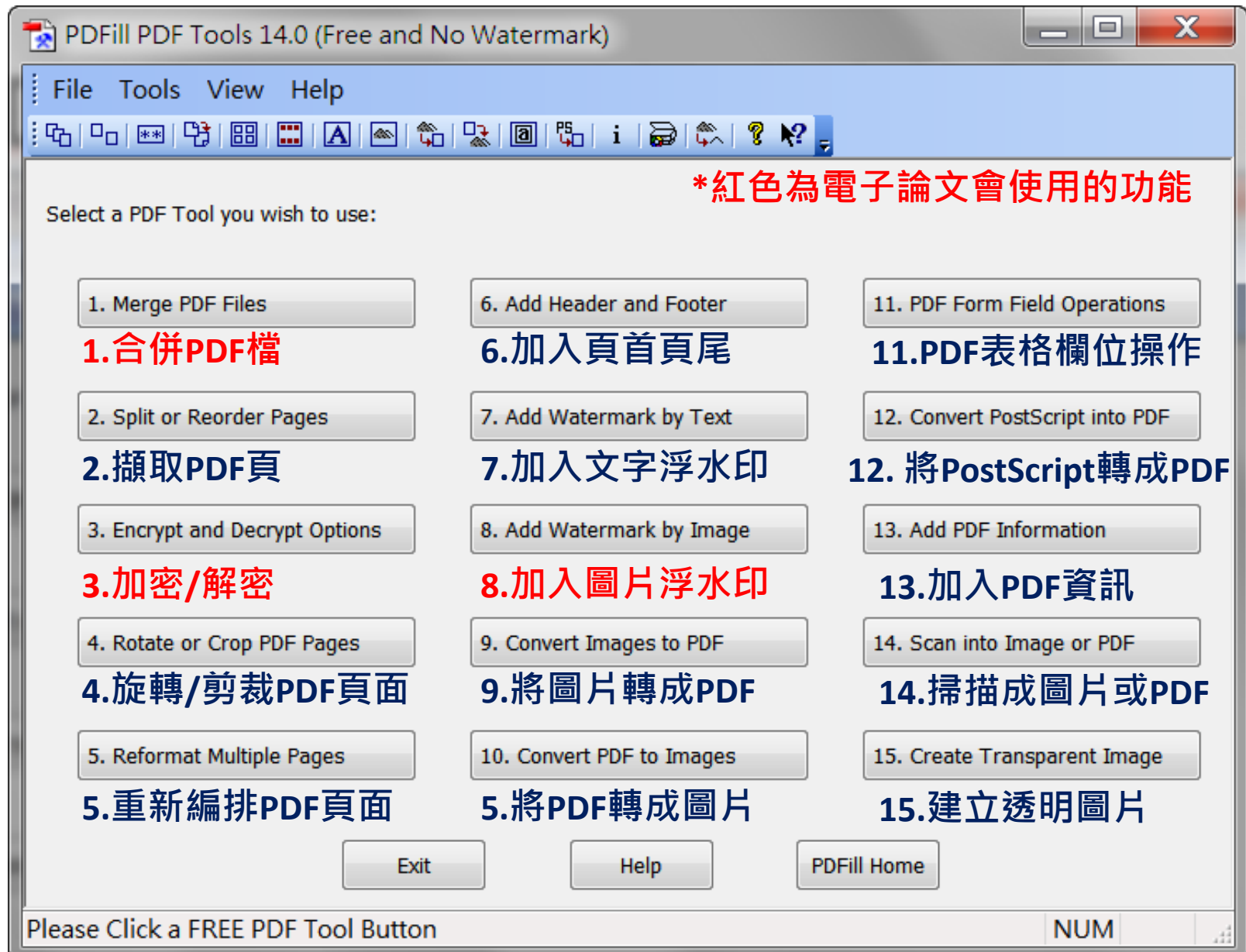
1. 本校授權軟體下載部份僅限校內網路電腦下載，如：杏春樓電腦教室、圖書館等公用電腦。同學可於校內電腦下載後，再傳至隨身碟或行動硬碟。(P.S. 本校宿舍網路僅提供有線網路可下載，無線網路非本校網段，故無法下載軟體)
2. 如您在校外，請先連線vpn再網站下載。連線vpn的方式請見：  
[http://oit.tmu.edu.tw/front/Service/Service\\_2/FortiClient\\_VPN/pages.php?ID=dG11X29pdCZGb3J0aUNsaWVudF9WUE4=](http://oit.tmu.edu.tw/front/Service/Service_2/FortiClient_VPN/pages.php?ID=dG11X29pdCZGb3J0aUNsaWVudF9WUE4=)
3. 本校微軟KMS授權服務，為期180天。故每180天需做一次KMS認證，詳細認證過程，請參閱KMS說明。
4. 有任何問題請先參閱各軟體安裝說明，若仍無法解決請來信並附上錯誤訊息與畫面截圖sis@tmu.edu.tw，或洽大安校區分機1600。

軟體下載由此進 (限北醫校內ip，如在校外請先連線vpn)

下拉至底部



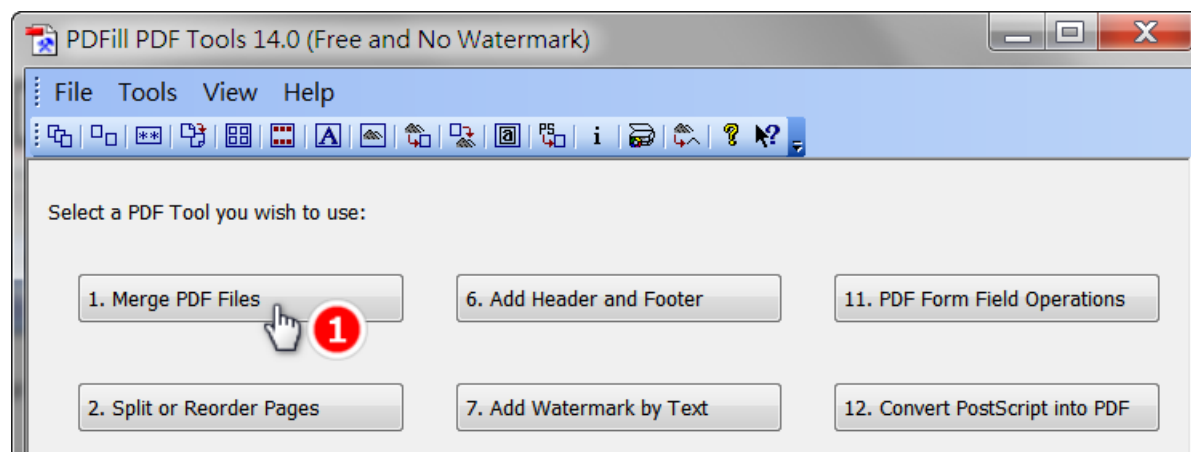
# PDFill PDF Tool程式功能說明



# 合併PDF檔步驟-1

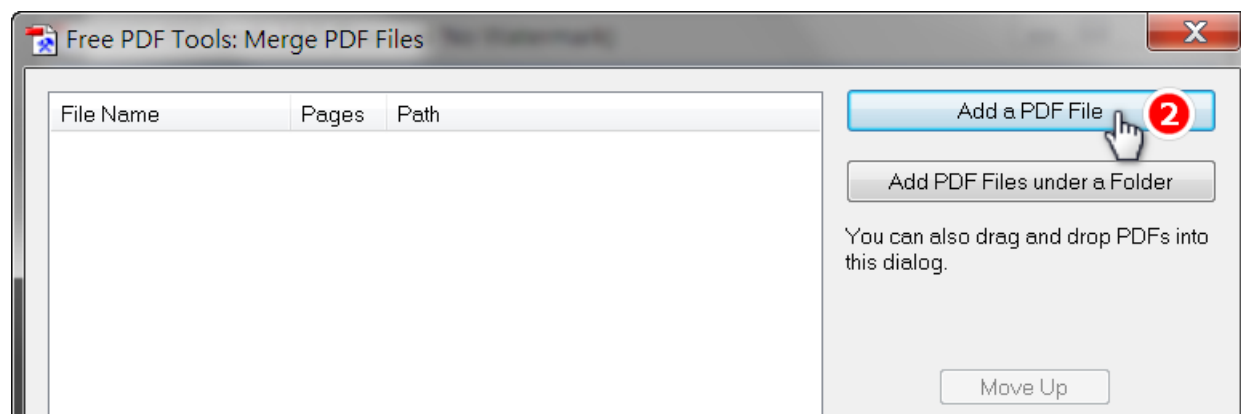
## 1 點擊

1. Merge PDF Files



## 2 點擊右上角的

Add a PDF File

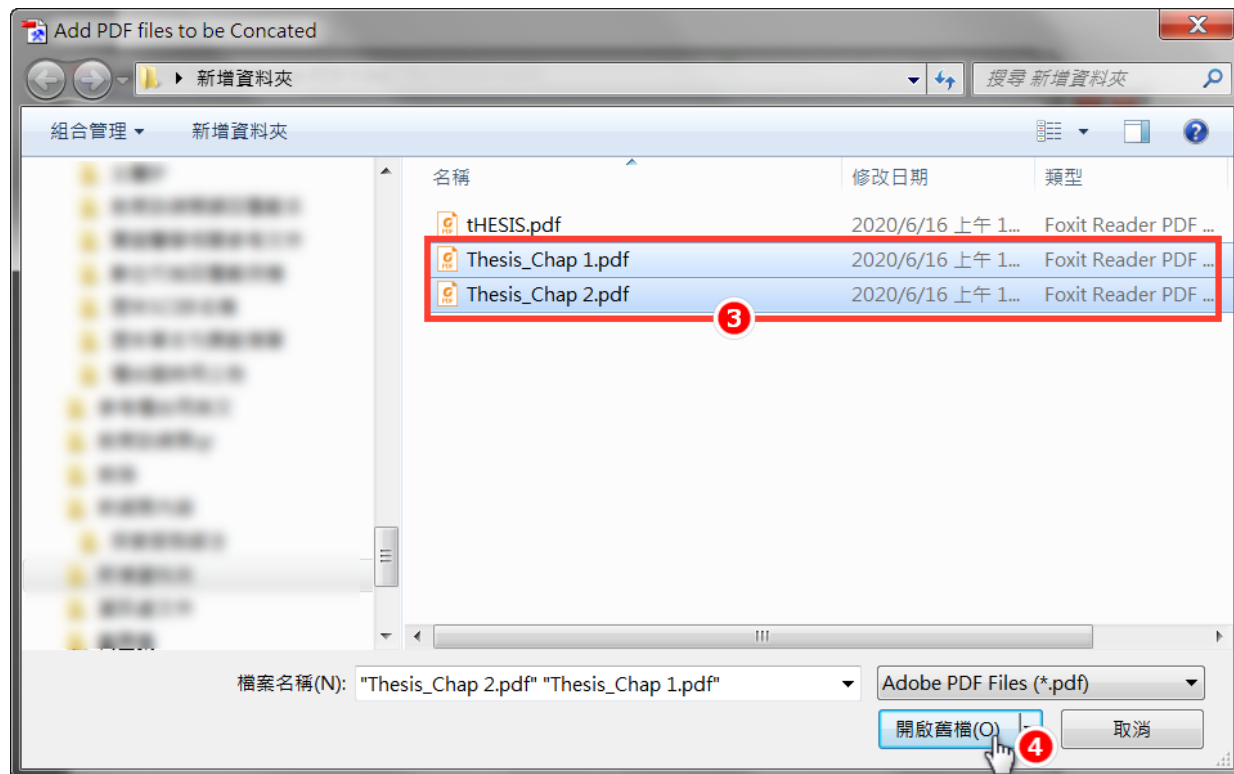


# 合併PDF檔步驟-2

③ 選取要合併的pdf檔  
(可同時選取多個檔案)

④ 點擊

開啟舊檔(O)



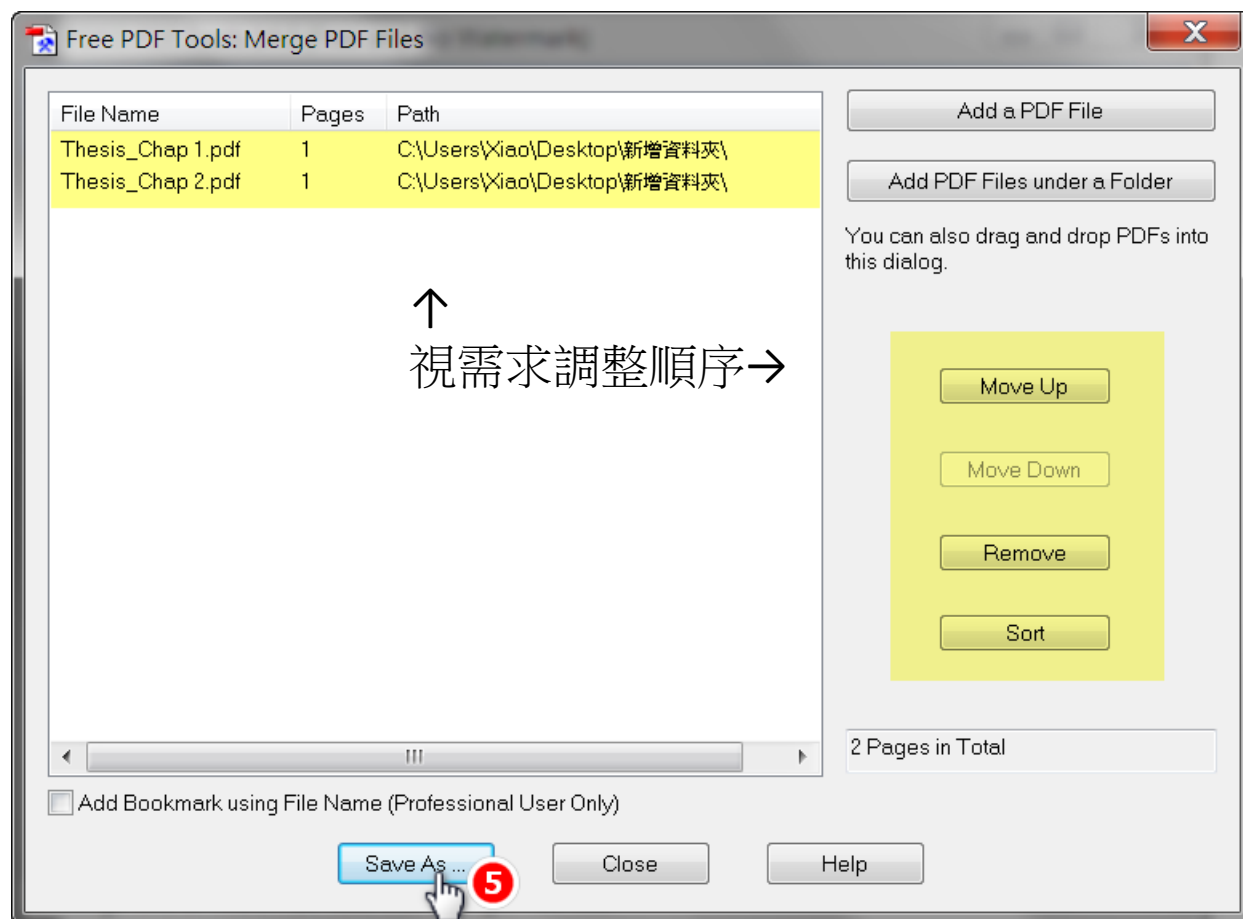
# 合併PDF檔步驟-3

5

視需求調整文件合併顯示  
的順序

確定順序後，  
點擊左下角的

Save As ...



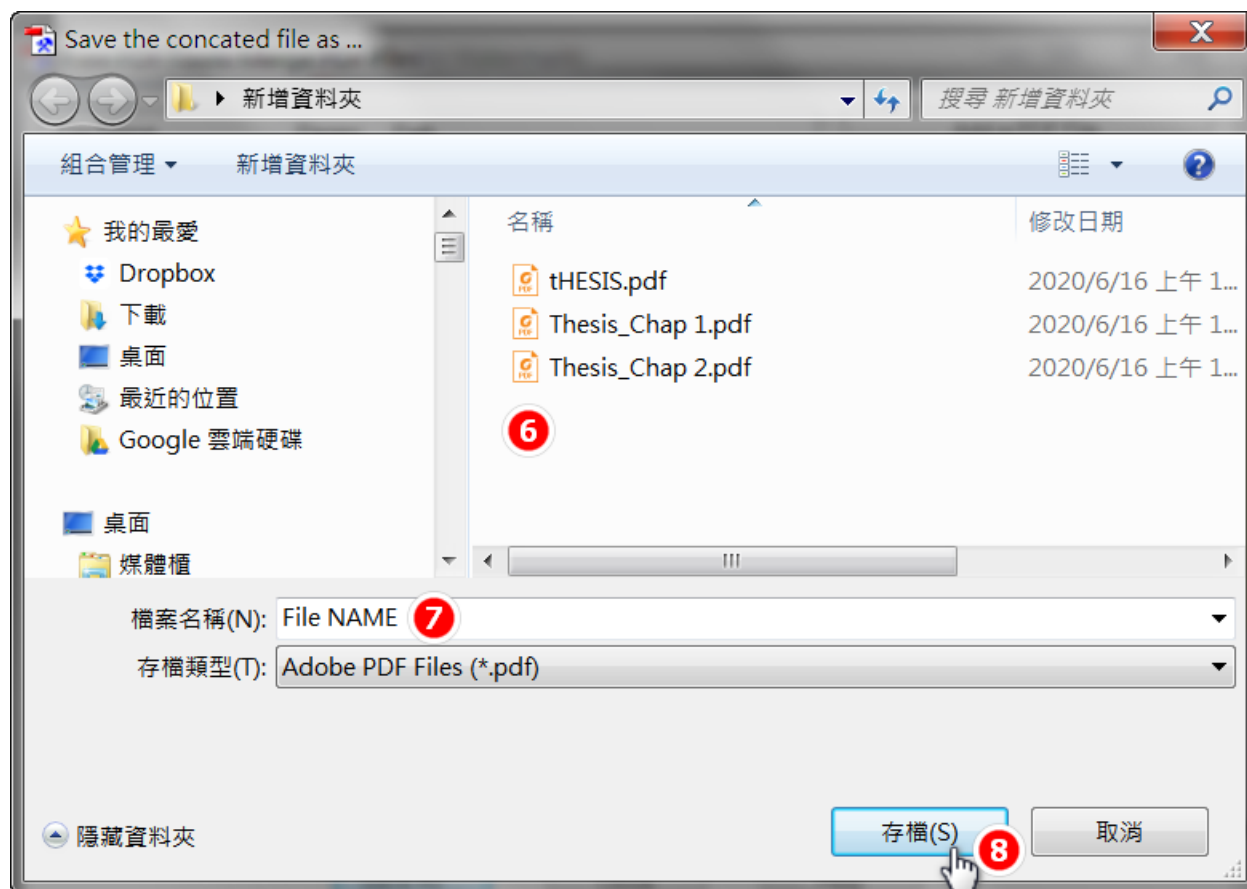
# 合併PDF檔步驟-4

⑥ 確認存檔位置

⑦ 輸入檔名

⑧ 點擊

存檔(S)





下一步: 加浮水印...